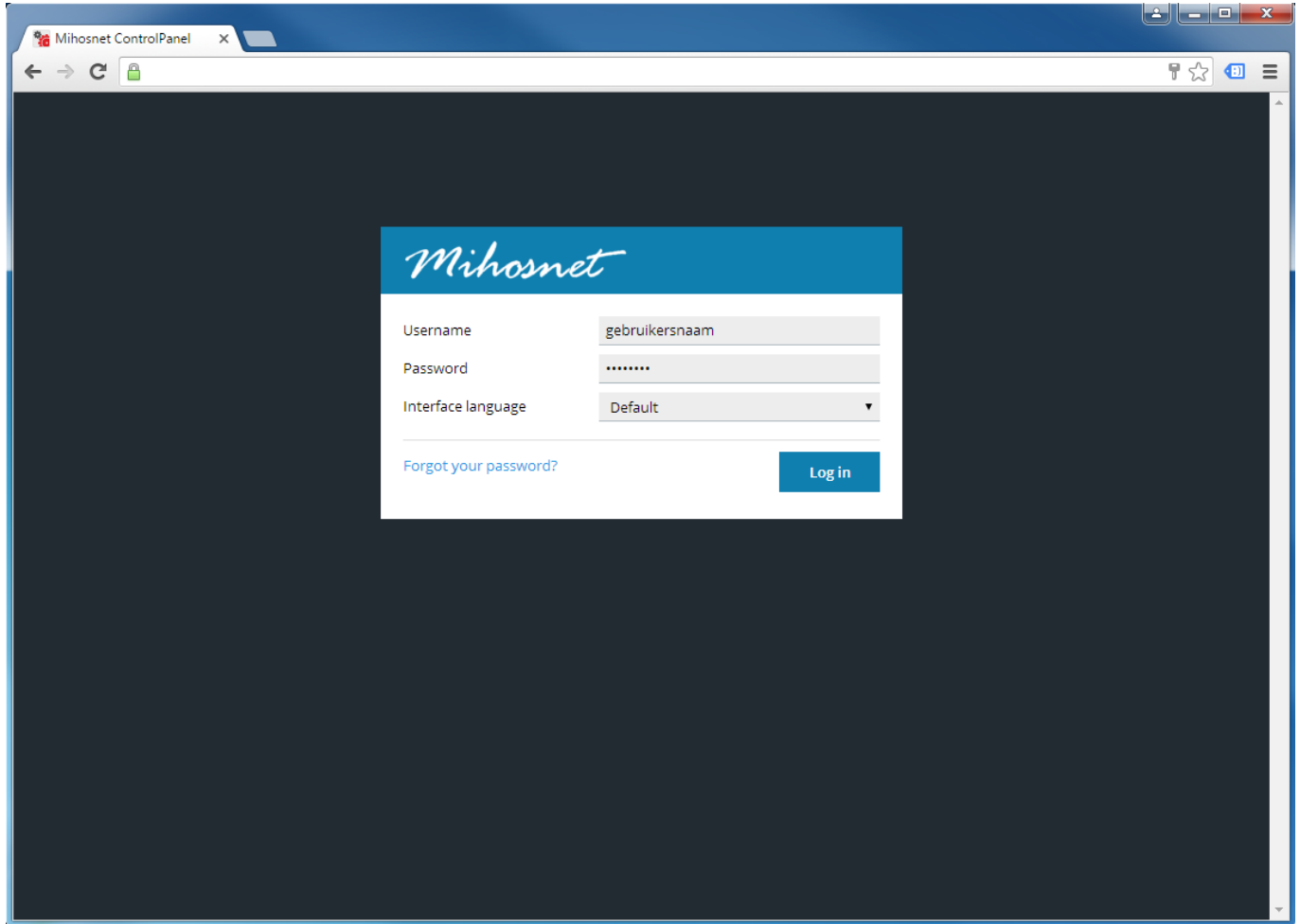


Controlpanel

PHP logging inzien

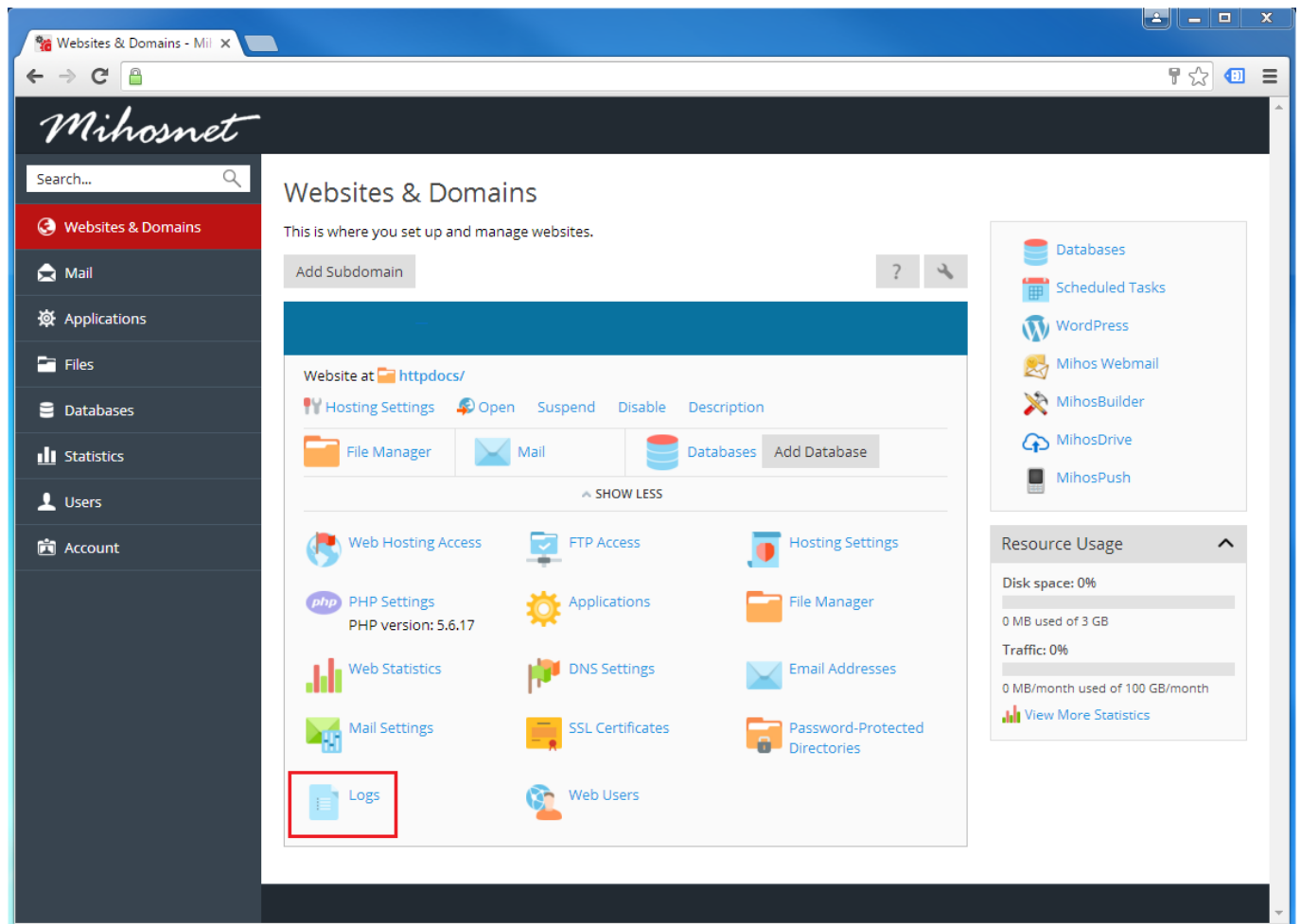
Als je een 500 server fout te zien krijgt, of een blanco scherm, dan loop je waarschijnlijk tegen een fout aan in je PHP script. PHP schrijft zijn fouten weg naar een log bestand en deze kan je in het controlpanel inzien.

1. Login op het controlpanel.



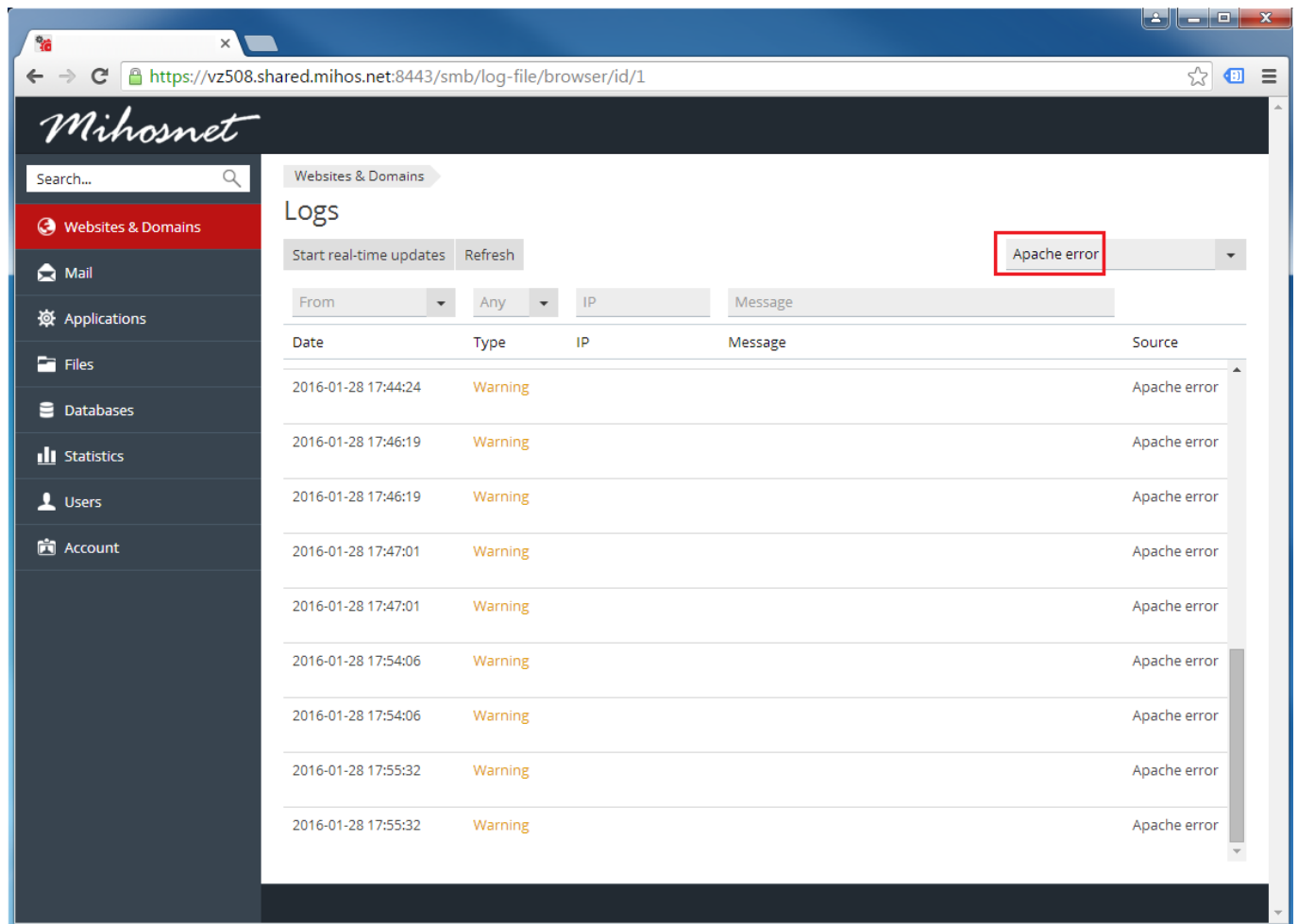
2. Klik op Logs.

Controlpanel



3. Selecteer 'Apache error' om de PHP waarschuwingen en fouten op te vragen.

Controlpanel



The screenshot shows the Mihosnet control panel interface. The left sidebar contains navigation links: Search..., Websites & Domains (active), Mail, Applications, Files, Databases, Statistics, Users, and Account. The main content area is titled 'Websites & Domains' and 'Logs'. It includes buttons for 'Start real-time updates' and 'Refresh'. A dropdown menu is set to 'Apache error'. Below this is a table of logs with columns: Date, Type, IP, Message, and Source. The table contains 10 entries, all with a 'Warning' type and 'Apache error' source.

| Date | Type | IP | Message | Source |
|---------------------|---------|----|---------|--------------|
| 2016-01-28 17:44:24 | Warning | | | Apache error |
| 2016-01-28 17:46:19 | Warning | | | Apache error |
| 2016-01-28 17:46:19 | Warning | | | Apache error |
| 2016-01-28 17:47:01 | Warning | | | Apache error |
| 2016-01-28 17:47:01 | Warning | | | Apache error |
| 2016-01-28 17:54:06 | Warning | | | Apache error |
| 2016-01-28 17:54:06 | Warning | | | Apache error |
| 2016-01-28 17:55:32 | Warning | | | Apache error |
| 2016-01-28 17:55:32 | Warning | | | Apache error |

Unieke FAQ ID: #1081

Auteur: Erik

Laatst bijgewerkt: 2017-09-12 11:30